### SchoolVensters Online





Bruno Emans (VO-raad) Presentation ESSDE, Brussels September 20, 2011

### About the VO-raad





- Represents the interests of all schools for secondary education and its governing boards in the Netherlands (334 school boards and 1.320 schools in secondary education)
- Focuses on the quality, development and renewal of secondary education for *1 million students*
- As employers' association, the VO-raad is negotiating with employee organizations on employment of over *120,000 employees*

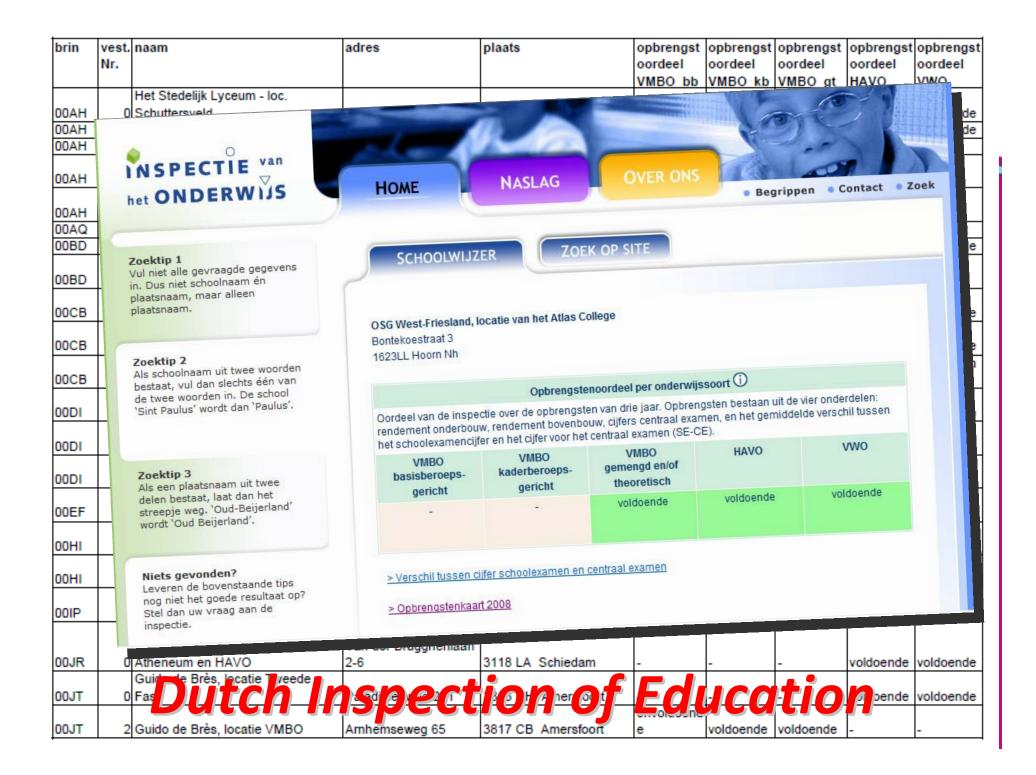




Four years ago,

## schools in the Netherlands

## were confronted with...



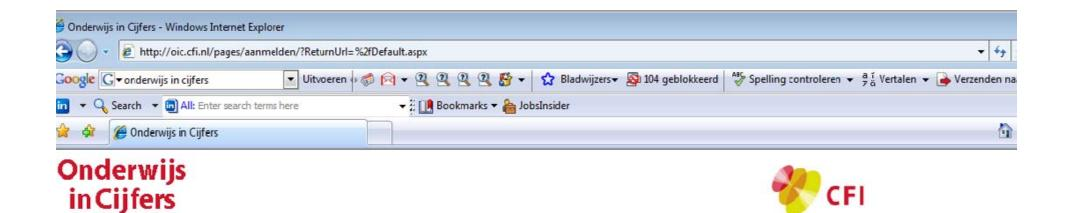


## DE BESTE SCHOLEN

Waar leerlingen de hoogste cijfers scoren
Waar ze de meeste aandacht krijgen
Waar ze het snelst hun diploma halen

> ALLE MIDDELBARE SCHOLEN VAN NEDERLAND BEOORDEELD

Mass media





Op deze website ontsluit CFI namens het ministerie van OCW informatie over deelnemers, personeel en financiën van instellingen voor voortgezet onderwijs (VO), beroepsonderwijs en volwasseneneducatie (BVE), agrarische onderwijscentra (AOC), primair onderwijs (PO) en praktijkonderwijs (PRO). Het doel van Onderwijs in Cijfers is primair om bestuur en management van onderwijsinstellingen informatie te bieden om hun eigen beleid te ontwikkelen en hen te ondersteunen bij het maken van beleidskeuzes.

Om verder te gaan kiest u hieronder de gewenste sector. Is de keuze gevallen op de sector BVE of PO dan kunt u vervolgens bij BVE kiezen uit 'Instellingen' en 'Kenniscentra', en bij PO uit het basisonderwijs (bo), speciaal basisonderwijs (sbo), speciaal onderwijs (so), voortgezet speciaal onderwijs (vso) en speciaal en voortgezet onderwijs (sovso). Na selectie kunt u direct het basisregistratienummer van het bestuur, de instelling of de vestiging invullen en vervolgens klikken op Selecteren. Door op Zoeken te klikken kunt u op overige kenmerken zoals naam of vestigingsplaats zoeken.

- Voor nieuws over OiC en bijeenkomsten zie de nieuwspagina
- Om te weten wanneer de nieuwste cijfers te verwachten zijn kijk op de kalender

Selecteren bes	stuur, instelling of	vestiging			
Sector:	vo	● VO ● BVE ● AOC ● PO ● PRO			
Brinnummer:					
	Selecteren	Zoeken	Help		

**DUO,** the subsidiary of the Ministry of Education which informs and finances schools



### ACb-Algemene Onderwijsbond

	Hoe rijk is mijn schoo	olbestuur	}			
	Kies sector : Voortgezet onderwijs		Alo	ysiuscollege Ka	ath SGM	~
worden!			Atl	as Onderwijsgr	оер	
	Brincode :		Chi	r Coll De Populi	er	=
	Plaatsnaam : 'S-GRAVENHAGE			Chr Gymnasium Sorghvliet		
			Chi	r Sgm Zandvlie	t	
Inleiding			Dal	lton Den Haag		
Waarom?				mnasium Hagar	ium	
Hoe werkt het? Wat krijgt u te zien?	Hofstede-PrO					
Wat kunt u er mee?			Int	erconf Hofstad	college	~
Woordenlijst			<		>	
Kleuren cijfers	Let op dit zijn de gegevens van het b	oestuur van	de door u g	e <mark>kozen scho</mark>	ol	
rood: onder de norm	Bestuur/instelling: Aloysiusstichting					
groen: binnen de norm		2007	2006	2005	2004	2003
oranje: boven de norm	Totaal baten	6.161.309	6.024.800	5.901.457	5.978.708	6.019.522
	Rentabiliteit	-0,30	0,30	-1,60	0,30	2,90
Bron gegevens: Ministerie van Onderwijs/CFI	Resultaat uit gewone bedrijfsvoering	-16.007	15.200	-96.111	16.059	134.953
	Eigen vermogen	1.057.410	1.073.400	1.058.168	1.154.279	1.138.219
Contact	Liquiditeit	1.014.817	922.200	1.189.578	1.418.208	949.034
	Weerstandsvermogen	17,0%	17,6%	17,7%	19,1%	18,8%
	Financiele vaste activa	408.404	408.400	409.877	411.352	412.826
	Solvabiliteit	41%	45%	41%	40%	49%

### **Teachers Union**

e<u>w</u>erken Bee<u>l</u>d <u>G</u>eschiedenis Bl<u>a</u>dwijzers E<u>x</u>tra <u>H</u>elp



Locatie: Start

Framework for Responsibility puts the control in the sector, the schools



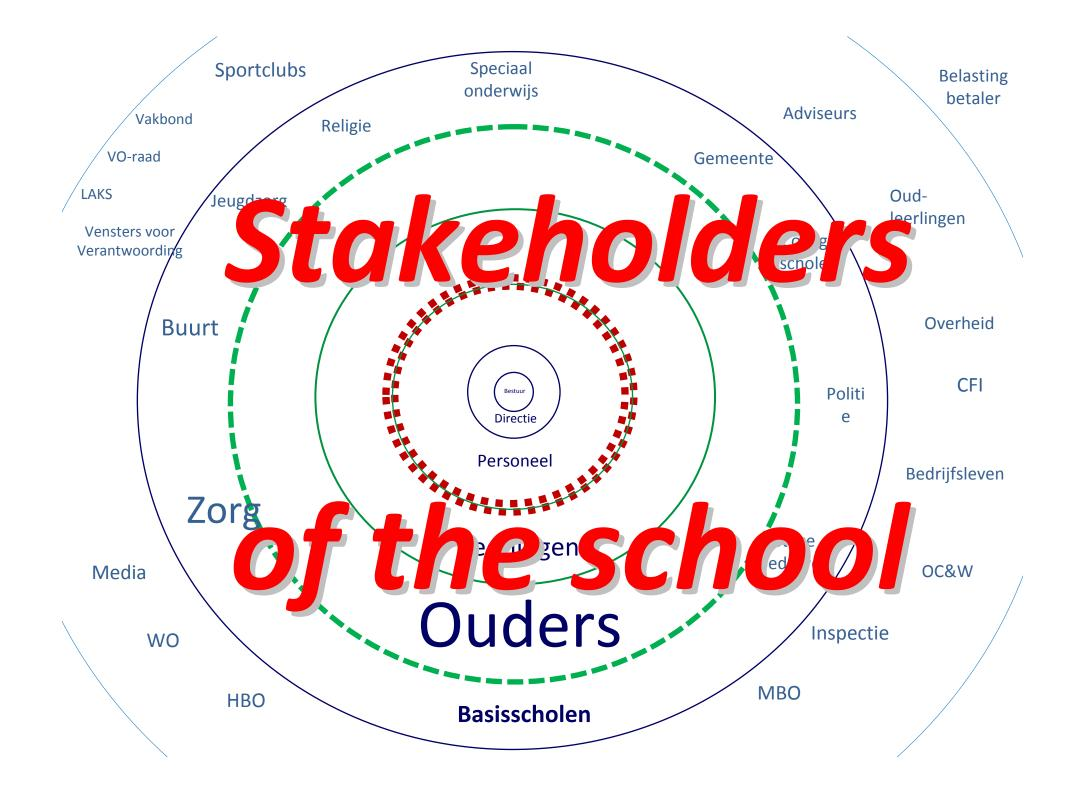


Not only information about, but also by the schools

# 5 key principles



## Framework for Responsibility provides the material for the dialogue with stakeholders of the school





# 2. Don't show what is **possible**,

## show what is needed



3. Information at school level



## 4. Schools present a digital 'report' of their own performance



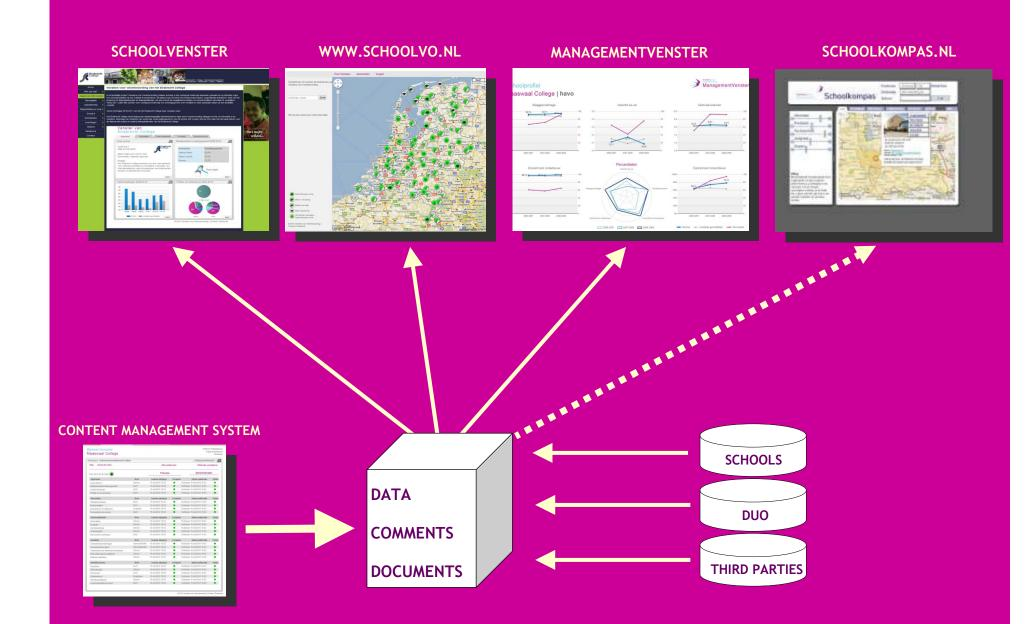
## 5. Framework for Responsibility provides a **fair** and **balanced** picture of school performance

### For this fair and balanced picture:

- We use 20 indicators
- We compare the data with other schools (benchmarking)
- We build a reliable information structure
- We have been involving schools in this project from the very beginning

### 20+ Indicators Framework for Responsibility

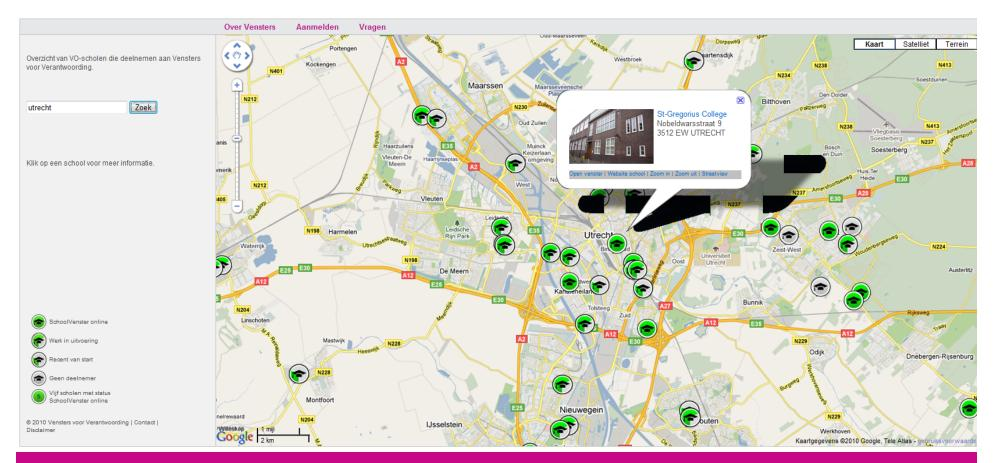
General	Quality	Educational				
• About this school	<ul> <li>Students' satisfaction</li> </ul>	<ul> <li>School Plan</li> </ul>				
• Number of students	<ul> <li>Parents' satisfaction</li> </ul>	• Care Plan				
• Market share	<ul> <li>Supplying and continuation schools</li> </ul>	s • Networks				
• Profile and sector choice	<ul> <li>School climate and safety</li> </ul>	<ul> <li>Teaching time</li> </ul>				
	<ul> <li>External evaluations</li> </ul>	<ul> <li>Students' features</li> </ul>				
Results	Operations	Practical education				
• Pass Rate	• Finance	<ul> <li>Diplomas and (branch) certificates</li> </ul>				
• Exam Results	<ul> <li>Educational Staff</li> </ul>	<ul> <li>Placement of students</li> </ul>				
<ul> <li>Flow and outflow</li> </ul>	• Absenteeism	<ul> <li>Constancy of placement</li> </ul>				
<ul> <li>Depart from school</li> </ul>	<ul> <li>Training Expenses</li> </ul>					
	<ul> <li>Number of students / staff</li> </ul>	Source data: DUO/Inspectorate, OCW Source data : schoolboards, schools				





#### SchoolVensters Online





## www.schoolvo.nl